



其他學習經歷紀錄 填報方法介紹



- 使用E-Class申報「學生學習概覽」DIY
- 同學如對下列教學有任何疑問，
請自行向彭偉豪老師查詢。
- 1. 請在瀏覽器輸入學校網址<http://www.cactm.edu.hk/>。
- 2. 請使用滑鼠，把鼠標指向右下方倒數第二個項目 --- **eclass**系統，然後按滑鼠左鍵。



認識宣中

學校行政

學與教

課外活動

學校近況

校務計劃及報告

學生成就

家長教師會

校友會

有用連結

聯絡我們

使用Chrome以達致最佳瀏覽效果
Copyright © Christian Alliance
College
Designed by: elemis



最新消息：

12/9: 中一學習適應措施

更多消息



► 網上節目重溫



學校電郵



校曆表



家長教師會



通告



每日家課



圖書館



相簿



全方位活動



eclass



網上試題庫



- 3. 我校的E-Class系統視窗出現，請輸入你的Login ID及Password，然後按Login鍵。

eClass Integrated Platform 2.5 - Windows Internet Explorer

http://eclass.cactm.edu.hk/templates/

檔案(F) 編輯(E) 檢視(V) 我的最愛(A) 工具(T) 說明(H)

我的最愛 蘋果日報 - 20100909 - 報... YouTube - So Close - Jon M... 新索引標籤 Christian Alliance College 郵... 建議的網站 自訂連結 免費的 Hotmail 取得更多附加元件

eClass Integrated Platform 2.5

你的Login ID 是
你的學生編號(例如s03888)
你的預設Password
則是你的身份證
首5個字母及數字
(例如a1234)

eClass 校園綜合平台
Integrated Platform


Login ID

Password

[forgot password?](#)

Copyright © 2009 BroadLearning Education (Asia) Limited. All rights reserved.

- 成功登入後，請把鼠標指向接近右上角，第4個項目「學習檔案」，然後按滑鼠左鍵。



Christian Alliance College

歡迎, 約翰度爾 (測試)

2010.10.13 (Wed)

校園最新消息

公眾

暫時仍沒有任何紀錄

更多...

我的小組

全部小組

暫時仍沒有任何紀錄

更多...

網上教室

家課紀錄表

群組

暫時仍沒有任何紀錄

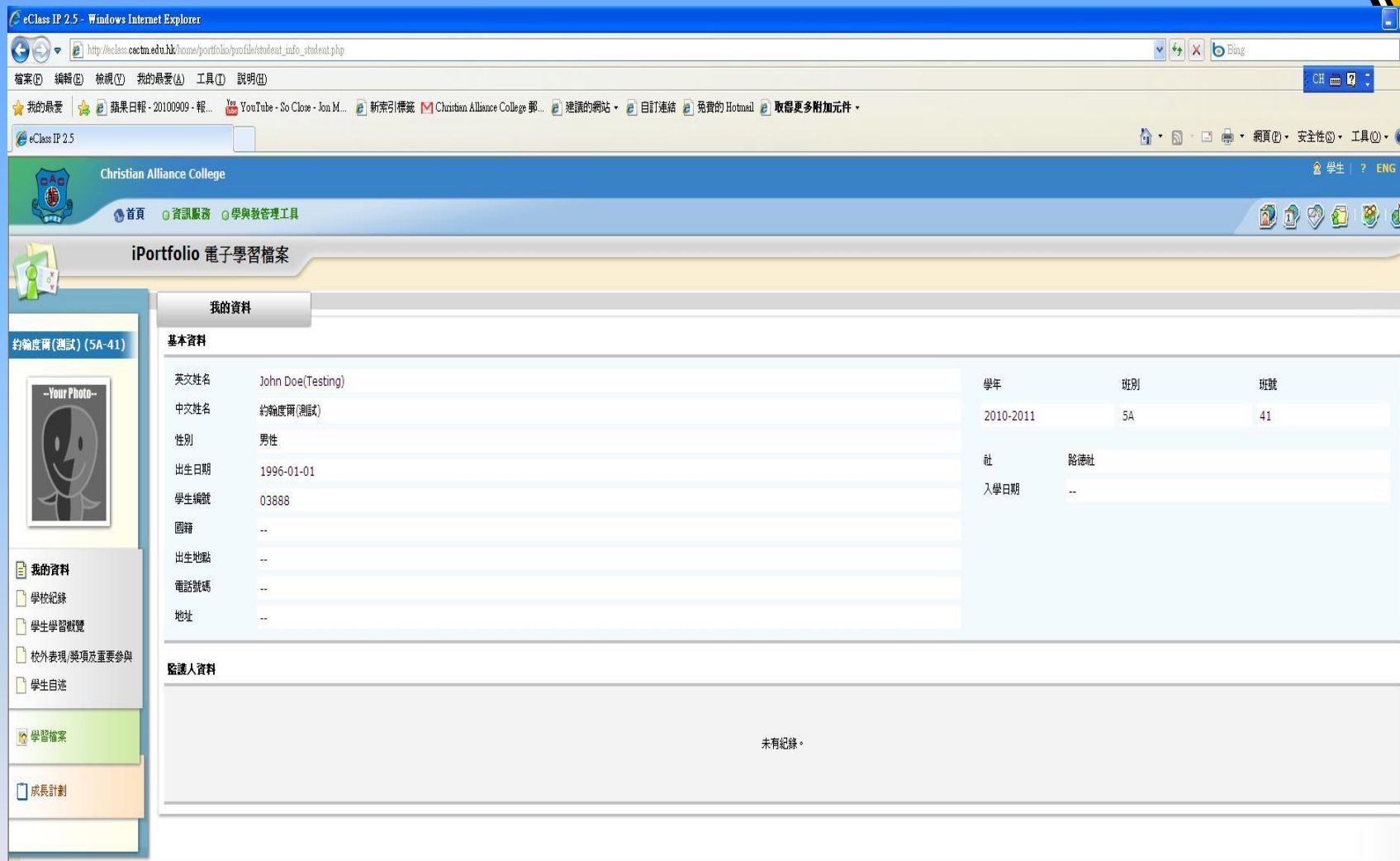
本月事項

今日事項

暫時仍沒有任何紀錄

請按此圖案

- 4. iPortfolio電子學習檔案版面出現。你可以見到你的基本資料，
- 如中英文姓名、性別、出生日期、學生編號、社別、班別及班號等。



我的資料

基本資料

英文姓名	John Doe(Testing)	學年	2010-2011	班別	5A	班號	41
中文姓名	約翰度爾(測試)	社	路德社				
性別	男性	入學日期	--				
出生日期	1996-01-01						
學生編號	03888						
國籍	--						
出生地點	--						
電話號碼	--						
地址	--						

監護人資料

未有紀錄。

我的資料

- 學校紀錄
- 學生學習概覽
- 校外表現、獎項及重要參與
- 學生自述
- 學習檔案**
- 成長計劃

- 5. 請把鼠標指向畫面左面第3個項目「學生學習概覽」，然後按滑鼠左鍵，同學便可看到自己的「其他學習經歷」時數總表。跟著，在「申報其他活動」超連結上按滑鼠左鍵。

Christian Alliance College

iPortfolio 電子學習檔案

學生學習概覽

提交時段由 2009-09-01 00:00:00 至 2011-08-31 00:00:00

在此按滑鼠左鍵，便可自行申報你在校外所參與的項目

← 申報其他活動

整體總結

	其他學習經歷時數 (時數)							智育發展 (學生自行申報項目)	德育及公民教育 (學生自行申報項目)	社會服務 (學生自行申報項目)	體育發展 (學生自行申報項目)	藝術發展 (學生自行申報項目)	與工作有關經驗 (學生自行申報項目)	總數	等候批核 已批核 已拒絕 核)
	ID	MCE	CS	PD	AD	CE	OTHERS								
2009-2010	0	0	0	0	0	0	0	0	0	0	0	0	0	0	0
2008-2009	0	0	0	0	0	0	0	0	0	0	0	0	0	0	0
2010-2011	0	0	0	0	0	0	0	0	0	0	0	0	0	0	0
總數	0	0	0	0	0	0	0	0	0	0	0	0	0	0	0

← 學生學習概覽

畫面左面第3個項目「學生學習概覽」

- 6. 再在「新增」超連結上按滑鼠左鍵。



Windows Internet Explorer window showing the eClass IP 2.5 interface. The address bar displays a URL from cactm.edu.hk. The page title is "eClass IP 2.5 - Windows Internet Explorer". The browser's address bar shows the URL: http://eclass.cactm.edu.hk/home/portfolio/student/ole_join.php?&academicYearID=&status=&category=&subcategory=&search_text=%E8%B8%B8%E5%B5%B6%A8%99%B9%A1%8C&pageNum=&order=0&field=3&page_size_change=&numPerPage=&FieldChanged=&IntExt=1

The page header includes the Christian Alliance College logo and navigation links: 首頁, 資訊服務, 學與教管理工具. The main content area is titled "iPortfolio 電子學習檔案".

On the left sidebar, there is a section for "約翰度爾 (測試) (5A-41)" with a placeholder for a photo. Below this, there is a list of links: 我的資料, 學校紀錄, 學生學習概覽, 校外表現/獎項及重要參與, 學生自述, 學習檔案, 成長計劃.

The main content area is titled "學生學習概覽". It contains a section for "申報其他活動" with a link "新增" (Add). An arrow points to the "新增" link with the text "在此按滑鼠左鍵". Below this, there is a note: "註：若要申報的活動已顯示於學校預設活動內，請按活動標題進行申報。否則，請按自行申報其他活動進行申報。".

Below the note, there is a section for "學校預設活動 (按標題進行申報)". It includes filters for "全部年度", "全部狀態", "全部類別", and "所有子分類". There is a search bar with the text "輸入標題" and a "尋找" button.

The main content area displays a table with the following columns: #, 標題, 學校年份, 分類, 開始, 結束, 狀態 / 批覆日期. The table is currently empty, showing "未有紀錄". A "Back" button is located at the bottom of the table.



7. 在適當位置填寫相關的活動資料。



eClass IP 2.5 - Windows Internet Explorer

http://eclass.cactm.edu.hk/home/portfolio/student/ole_new.php

檔案(F) 編輯(E) 檢視(V) 我的最愛(A) 工具(T) 說明(H)

我的最愛 蘋果日報 - 20100909 - 報... YouTube - So Close - Jon M... 新索引標籤 Christian Alliance College 郵... 建議的網站 自訂連結 免費的 Hotmail 取得更多附加元件

eClass IP 2.5 x 義工服務 - 雅虎香港 搜尋... 義工服務獎狀 - 88DB.com...

首頁 資訊服務 學與教管理工具

iPortfolio 電子學習檔案

學生學習概覽

新增

提交類型	其他學習經歷
類別	比賽
子類別	--
標題 *	無國界義工賞旗籌款
日期 *	2011-01-01
	新增結束日期
其他學習經歷範疇 *	<input type="checkbox"/> 智育發展 <input type="checkbox"/> 德育及公民教育 <input type="checkbox"/> 社會服務 <input type="checkbox"/> 體育發展 <input type="checkbox"/> 藝術發展 <input type="checkbox"/> 與工作有關經驗 <input type="checkbox"/> 其他 <input type="checkbox"/> 智育發展 (學生自行申報項目) <input type="checkbox"/> 德育及公民教育 (學生自行申報項目) <input checked="" type="checkbox"/> 社會服務 (學生自行申報項目) <input type="checkbox"/> 體育發展 (學生自行申報項目) <input type="checkbox"/> 藝術發展 (學生自行申報項目) <input type="checkbox"/> 與工作有關經驗 (學生自行申報項目)
合作機構	無國界義工
時數	4
參與角色	賞旗義工
獎項 / 證書 / 成果	
附件 / 證明	添加更多檔案
詳情	

附有*的項目必須填寫。

呈送 重設 取消

8. 活動申報完成。

Christian Alliance College

iPortfolio 電子學習檔案

學生學習概覽

提交時限由 2009-09-01 00:00:00 至 2011-08-31 00:00:00

申報其他活動

整體總結 全部紀錄

全部年度 全部其他學習經歷範疇 全部狀態

比賽 所有子分類

#	標題	日期/時限	其他學習經歷範疇								參與角色	獎項 / 證書 / 成果	類別	時數	狀況 / 已批核日期			
			ID	MCE	CS	PD	AD	CE	OTHERS	智育發展 (學生自行申報項目)						德育及公民教育 (學生自行申報項目)	社會服務 (學生自行申報項目)	體育發展 (學生自行申報項目)
1	無國界義工實旗部款	2011-01-01									✓				實旗義工	比賽	4	等候批核

紀錄 1 - 1, 總數 1

← 頁 1 → 每頁顯示 50 項

項目建立成功，不過仍在「等候批核」中。校方確認批核後，才會出現在你的「其他學習經歷」報告表內。

9. 請把鼠標指向畫面左面第4個項目「校外表現/獎項及重要參與」，然後按滑鼠左鍵。

同學便可看到自己的「校外表現/獎項及重要參與」總表。

若同學要申報在校外所得的獎項或曾經參加過的大型活動，請在「新增」超連結上按滑鼠左鍵。

在此按滑鼠左鍵，便可自行申報你在校外所得的獎項或你曾經參加過的大型活動

畫面左面第4個項目「校外表現/獎項及重要參與」。

10. 在適當位置填寫相關的活動資料。

eClass IP 2.5 - Windows Internet Explorer

http://class.cactm.edu.hk/home/portfolio/studentfole_new.php

檔案(F) 編輯(E) 檢視(V) 我的最愛(A) 工具(T) 說明(H)

我的最愛 蘋果日報 - 20100909 - 報... YouTube - So Close - Jon M... 新索引標籤 Christian Alliance College 郵... 建議的網站 自訂連結 免費的 Hotmail 取得更多附加元件

eClass IP 2.5

Christian Alliance College

首頁 資訊服務 學與教管理工具

iPortfolio 電子學習檔案

約翰度爾(測試)(5A-41)

我的資料 學校紀錄 學生學習概覽 校外表現/獎項及重要參與 學生自述 學習檔案 成長計劃

校外表現/獎項及重要參與

新增

提交類型	校外表現/獎項及重要參與
類別	比賽
子類別	--
標題 *	2011年渣打馬拉松10公里賽
日期 *	2011-01-01
	新增結束日期
合辦機構	香港渣打銀行
參與角色	表演者
獎項 / 證書 / 成果	冠軍
附件 / 證明	添加更多檔案
詳情	

附有*的項目必須填寫。

呈送 重設 取消

11. 「校外表現/獎項及重要參與」申報完成。

Christian Alliance College iPortfolio 電子學習檔案

校外表現/獎項及重要參與

提交時段由 2009-09-01 00:00:00 至 2011-08-31 00:00:00

新增

全部紀錄

全部年度 全部狀態

比賽 所有子分類

#	標題	日期/時段	參與角色	獎項 / 證書 / 成果	類別	狀況 / 已批核日期	
1	2011年渣打馬拉松10公里賽	2011-01-01	表演者	冠軍	比賽	等候批核	<input type="checkbox"/>

紀錄 1 - 1, 總數 1

← 1 每頁顯示 50 項

已增加紀錄

編輯 刪除

項目建立成功，不過仍在「等候批核」中。校方確認批核後，才會出現在你的「其他學習經歷」報告表內。

- 12. 請把鼠標指向畫面左面第5個項目「學生自述」，然後按滑鼠左鍵，同學便可看到自己的「學生自述」。若同學要輸入你的「學生自述」，請在「新增」超連結上按滑鼠左鍵。

Christian Alliance College

iPortfolio 電子學習檔案

學生自述

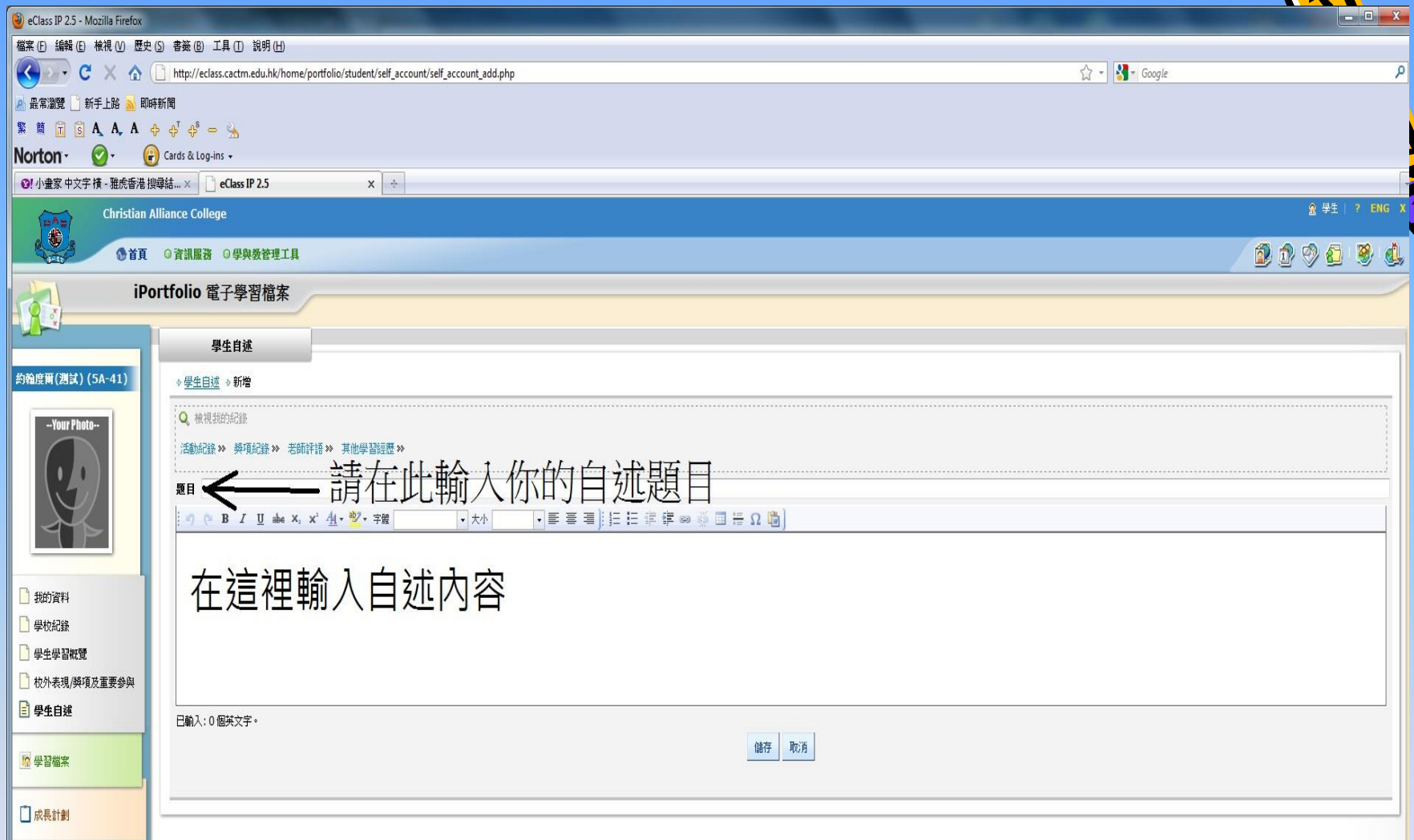
新增 更改預設學生自述

未有記錄。

在此按滑鼠左鍵，你便可以輸入你的「學生自述」。

畫面左面第5個項目「學生自述」。

- 13. 在適當位置填寫相關資料。



eClass IP 2.5 - Mozilla Firefox

檔案(F) 編輯(E) 檢視(V) 歷史(H) 書籤(B) 工具(T) 說明(H)

http://eclass.cactm.edu.hk/home/portfolio/student/self_account/self_account_add.php

Google

Norton

小畫家 中文字 橫 - 雅虎香港 搜尋結... x eClass IP 2.5 x

Christian Alliance College

首頁 資訊服務 學與教管理工具

iPortfolio 電子學習檔案

學生自述

學生自述 新增

檢視我的紀錄

活動紀錄 獎項紀錄 老師評語 其他學習經歷

題目 ← 請在此輸入你的自述題目

在這裡輸入自述內容

已輸入: 0 個英文字。


儲存 取消

我的資料
學校記錄
學生學習概覽
校外表現/獎項及重要參與
學生自述
學習檔案
成長計劃


- 14. 填寫「學生自述」完成。你可以寫多於一次的「學生自述」。由於「學生學習概覽」只會印列一項你所填寫的「學生自述」，若你要改變預設印列在你的「學生學習概覽」內的自述，按「更改預設學生自述」後再選擇便可。

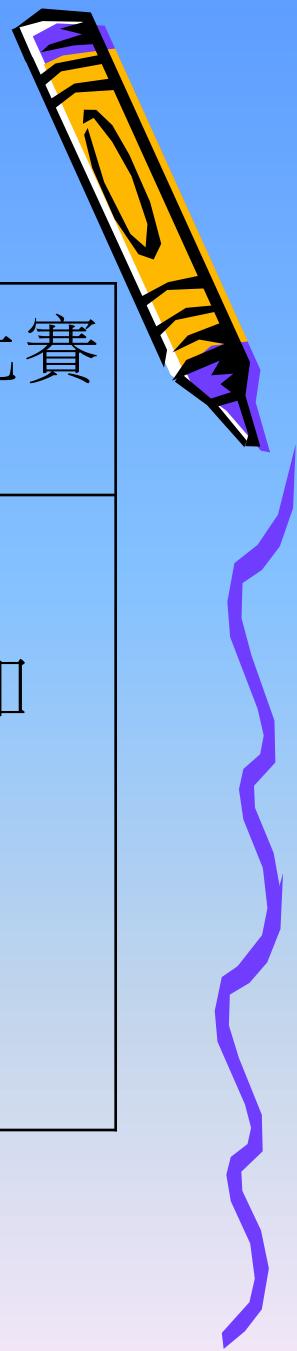
按「更改預設學生自述」可更改你的預設自述

填寫「其他學習經歷」參考指引



1) 德育及公民教育		2) 藝術發展	
範疇：	品德價值教育、公民教育、國情教育、環保教育、生命教育、健康/性教育、藥物教育等	範疇：	培養學生創意和美感的活動(可包括欣賞、創作、表演及反思活動)如音樂、視覺藝術、戲劇、舞蹈、媒體藝術等
舉例：	<ul style="list-style-type: none"> a) 班主任課 b) 倫理及宗教科 c) 時事新聞分享 d) 環保活動 	舉例：	<ul style="list-style-type: none"> a) 音樂、視覺藝術、戲劇課 b) 參觀藝術展覽 c) 進行藝術專題研習 d) 參與藝術表演或比賽
3) 體育發展		4) 社會服務	
範疇：	運動技能/術培訓、運動安全教育等	範疇：	所有服務社會的「教」與「學」經歷
舉例：	<ul style="list-style-type: none"> a) 體育課 b) 運動會 c) 籃球隊訓練 d) 體適能活動 	舉例：	<ul style="list-style-type: none"> a) 校內服務 b) 賣旗籌款 c) 清潔校園 / 沙灘 d) 探訪老人院
5) 與工作有關的經驗			
範疇：	所有幫助同學認識工作領域、培訓某些工作技能之活動		
舉例：	<ul style="list-style-type: none"> a) 職業講座 b) 商校師友計劃 c) 組織校園電台 d) 工作實況考察 		





「校外校內的表現/獎項或重要參與」

學生參與由我校或其他機構舉辦的活動或比賽時得到的獎項或經歷

舉例：

- a) 我校45屆陸運會400 米賽跑亞軍
- b) 香港青年大使2010-2011年度計劃參加者
- c) 本校棋藝學會象棋比賽亞軍
- d) 渣打馬拉松2012 10公里賽參賽者
- e) 本校戲劇節優良證書

